

Οδηγίες για τη συμπλήρωση της Αίτησης Συμμετοχής για τον 9ο μαθητικό διαγωνισμό με θέμα: «Το Ολοκαύτωμα και οι Έλληνες Εβραίοι»

Παρακάτω περιγράφονται τα βήματα για να συμπληρώσετε την αίτηση συμμετοχής στην πλατφόρμα Φόρμες (https://formes.minedu.gov.gr//) με σκοπό να συμμετάσχετε στον 9ο μαθητικό διαγωνισμό με θέμα: «Το Ολοκαύτωμα και οι Έλληνες Εβραίοι».

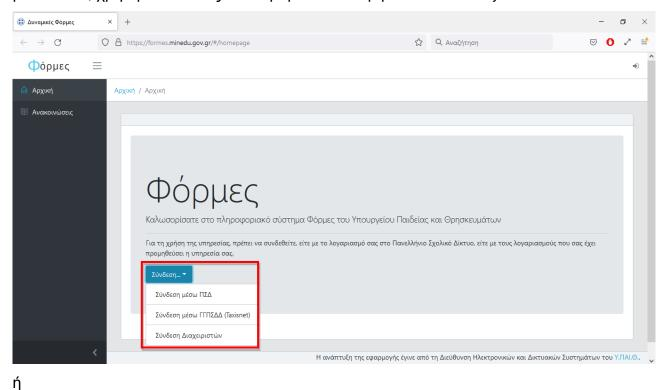
Περιεχόμενα

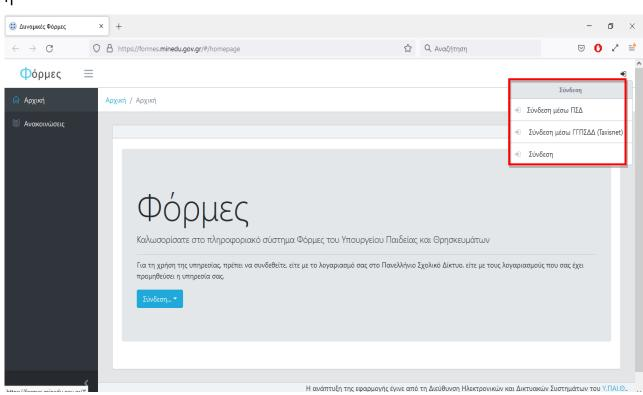
1. Σύνδεση στην τοποθεσία Φόρμες με τον λογαριασμό Πανελλήνιου Σχολικού Δικτύου	.2
2. Συμπλήρωση Αίτησης	.4
Έλληνες Εβραίοι".	



1. Σύνδεση στην τοποθεσία Φόρμες με τον λογαριασμό Πανελλήνιου Σχολικού Δικτύου.

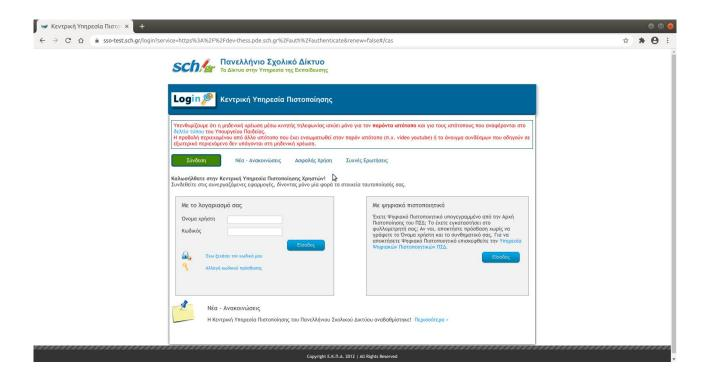
Μεταβείτε στην τοποθεσία (https://formes.minedu.gov.gr//) και επιλέξτε Σύνδεση \rightarrow Σύνδεση μέσω ΠΣΔ, χρησιμοποιώντας το πλήκτρο Σύνδεση ή το εικονίδιο δεξιά.



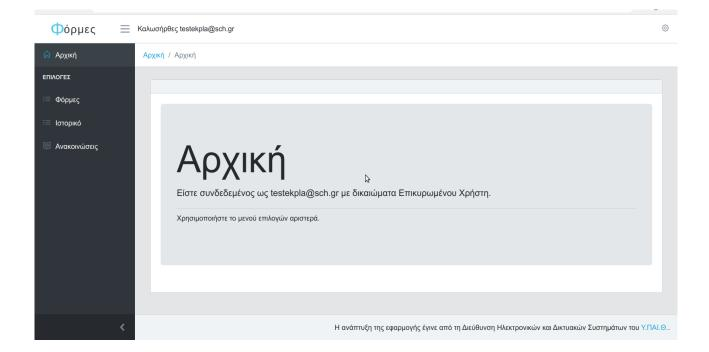




Θα μεταβείτε στην τοποθεσία του ΠΣΔ. Εισάγετε το Όνομα Χρήστη και τον Κωδικό σας.



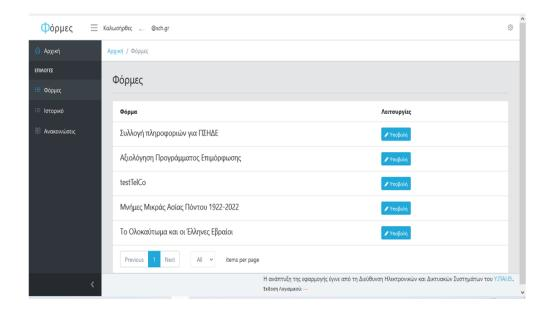
Εφόσον τα διαπιστευτήριά σας είναι ορθά, θα μεταβείτε αυτόματα στην τοποθεσία Φόρμες.





2. Συμπλήρωση Αίτησης

Από την ενότητα ΕΠΙΛΟΓΕΣ αριστερά, επιλέξτε Φόρμες:

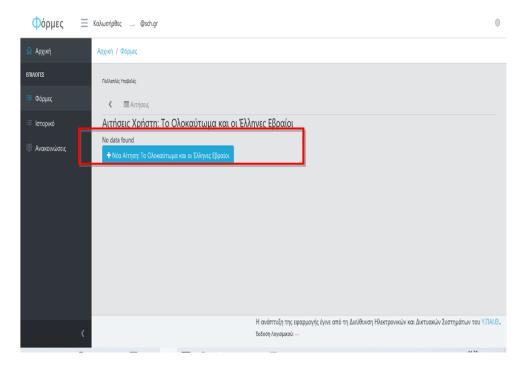


Επιλέξτε (κάνετε κλικ) στη Φόρμα με τίτλο Το Ολοκαύτωμα και οι Έλληνες Εβραίοι.

Το Ολοκαύτωμα και οι Έλληνες Εβραίοι

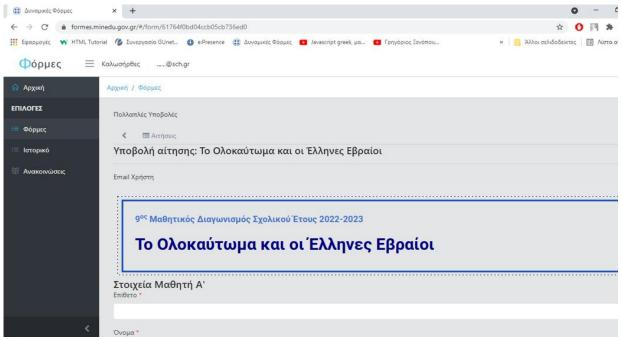


Επιλέξτε το πλήκτρο «Νέα Αίτηση Το Ολοκαύτωμα και οι Έλληνες Εβραίοι».





Θα μεταβείτε στο περιβάλλον συμπλήρωσης της αίτησής σας.



Πρέπει:

- α) να συμπληρώσετε τα παρακάτω:
 - 1. τα στοιχεία των μαθητών/τριών,
 - 2. τα στοιχεία του/της επιβλέποντος/ουσας εκπαιδευτικού,
 - 3. τα στοιχεία της σχολικής μονάδας,
 - 4. τον ενεργό σύνδεσμο (διεύθυνση URL) του video που έχετε αναρτήσει στην υπηρεσία βίντεο του ΠΣΔ (https://video.sch.gr/),
 - 5. τον τίτλο του έργου,
 - 6. μικρό κείμενο εφόσον το επιθυμείτε και
- β) να συμφωνήσετε στην αναγραφόμενη Δήλωση Συναίνεσης.

Μπορείτε να επιλέξετε **Προσωρινή Αποθήκευση** για να αποθηκεύσετε τα στοιχεία που έχετε εισάγει προσωρινά και να τα τροποποιήσετε αργότερα ή **Υποβολή** για να υποβάλετε οριστικά την αίτησή σας. Στην οριστική υποβολή, θα γίνει αυτόματα μεταφόρτωση του αποδεικτικού (αρχείου PDF) τοπικά στον υπολογιστή σας, όπου θα αναγράφονται όλα τα στοιχεία σχετικά με την υποβολή της αίτησης συμμετοχής σας.



Παρατήρηση:

Όλα τα πεδία της φόρμας "Το Ολοκαύτωμα και οι Έλληνες Εβραίοι" είναι **υποχρεωτικά**, εκτός από τα πεδία με τα στοιχεία 2ου & 3ου μαθητή/ μαθήτριας (για την περίπτωση που η συμμετοχή είναι ατομική, στην περίπτωση όμως, που η ομάδα σας αποτελείται από περισσότερους/ες του/της ενός/μιας μαθητή/ριας, θα πρέπει απαραιτήτως να συμπληρωθούν και τα στοιχεία του/της 2ου μαθητή/ριας ή/και 3ου μαθητή/ριας, αντίστοιχα) και το πεδίο με τις Παρατηρήσεις.

3. Παράδειγμα εισαγωγής στοιχείων σε νέα αίτηση για τον διαγωνισμό "Το Ολοκαύτωμα και οι Έλληνες Εβραίοι".

Εισαγωγή στοιχείων μαθητών:






Στην περίπτωση που εισάγετε μη έγκυρα δεδομένα, εμφανίζεται μήνυμα σφάλματος κάτω από το πλαίσιο εισαγωγής. Π.χ. αριθμός στο Επίθετο μαθητή/τριας:



Τα πεδία των στοιχείων για τον/την 2ο/η & 3ο/η μαθητή/τρια εμφανίζονται μόνο εφόσον εισάγετε κείμενο στο πεδίο Επίθετο (στις ενότητες Στοιχεία Μαθητή Β', Στοιχεία Μαθητή Γ'). Αν δεν συμμετέχουν περισσότεροι/ες από έναν/μία μαθητές/τριες, αφήνετε το πεδίο Επίθετο (στις ενότητες Στοιχεία Μαθητή Β', Στοιχεία Μαθητή Γ') κενό.







Εισαγωγή στοιχείων επιβλέποντος/ουσας εκπαιδευτικού:

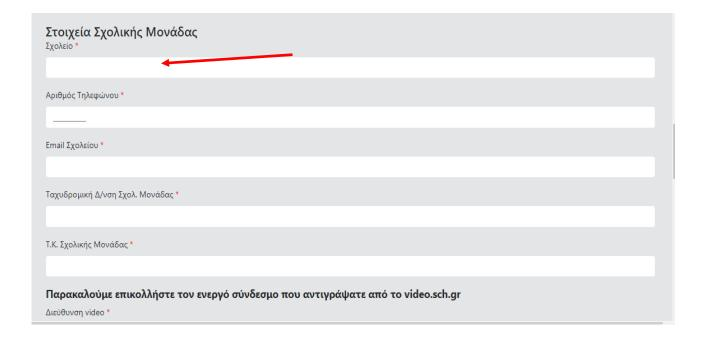


Στην περίπτωση που εισάγετε μη έγκυρα δεδομένα, εμφανίζεται μήνυμα σφάλματος από το πλαίσιο εισαγωγής. Π.χ. αριθμός στο Επίθετο εκπαιδευτικού:






Στα Στοιχεία Σχολικής Μονάδας, κάνετε κλικ στο πεδίο Σχολείο και εισάγετε την ονομασία του Σχολείου.



Εισάγετε Αριθμό Τηλεφώνου και Email Σχολείου με πληκτρολόγηση.

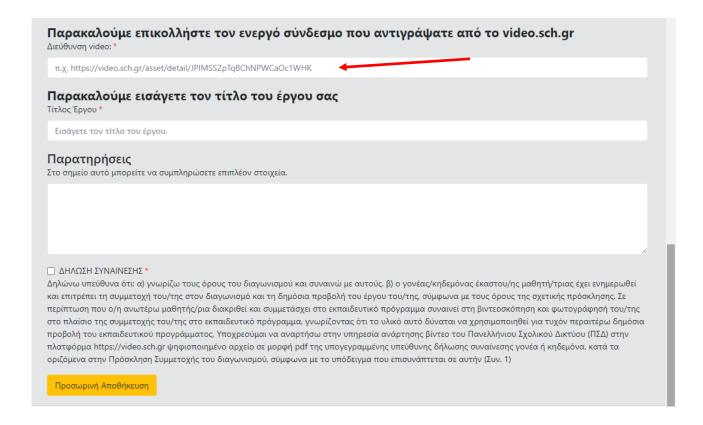




Εισάγετε Ταχυδρομική Δ/νση Σχολ. Μονάδας και Τ.Κ Σχολικής Μονάδας με πληκτρολόγηση.



Επικολλήστε τη διεύθυνση (URL) του video, από την υπηρεσία βίντεο του ΠΣΔ.





Εισάγετε – πληκτρολογήστε τον τίτλο του έργου σας.

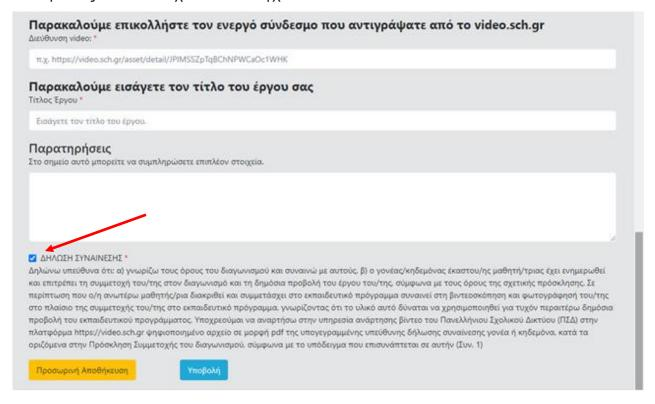


Εισάγετε, εάν το επιθυμείτε, κείμενο στο πλαίσιο Παρατηρήσεις.





Πρέπει να δηλώσετε ότι συναινείτε στην αναγραφόμενη ΔΗΛΩΣΗ ΣΥΝΑΙΝΕΣΗΣ, επιλέγοντας το αντίστοιχο Κουτί Ελέγχου.



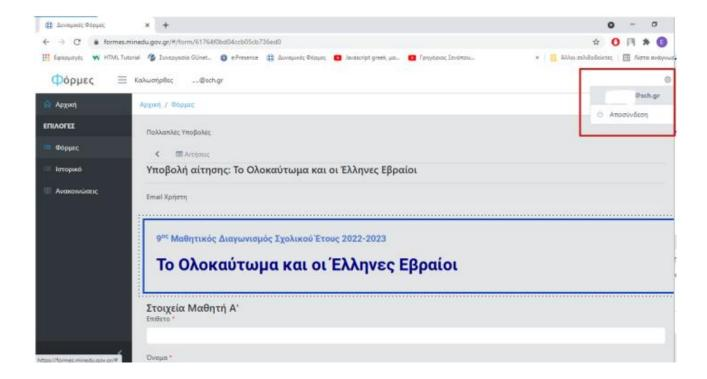
Επιλέγετε **Προσωρινή Αποθήκευση** αν θέλετε αργότερα να τροποποιήσετε τα στοιχεία που έχετε εισάγει ή **Υποβολή** αν θέλετε να υποβάλετε οριστικά την αίτησή σας. Σε αυτή την περίπτωση (οριστική υποβολή) α) δεν μπορείτε πλέον να τροποποιήσετε τα στοιχεία της αίτησής σας και β) λαμβάνετε (μεταφόρτωση) έγγραφο pdf σχετικά με την υποβολή της αίτησης συμμετοχής σας.

Το έγγραφο αυτό αποτελεί αποδεικτικό υποβολής της αίτησης συμμετοχής. Σε περίπτωση που δεν λάβετε αυτόματα το έγγραφο, αυτό σημαίνει ότι η υποβολή της αίτησης συμμετοχής σας δεν έχει ολοκληρωθεί επιτυχώς και θα πρέπει να επαναλάβετε εκ νέου τη διαδικασία.



Αποσύνδεση

Εφόσον ολοκληρώσετε τη συμπλήρωση της αίτησης, κάνετε κλικ στο εικονίδιο «γρανάζι» δεξιά και επιλέγετε Αποσύνδεση.



Σας ευχαριστούμε για τη συμμετοχή σας στον 9ο μαθητικό διαγωνισμό «Το Ολοκαύτωμα και οι Έλληνες Εβραίοι» και σας ευχόμαστε καλή επιτυχία!